



MANUAL PARA LA MIGRACIÓN  
DE MATERIALES DE CURSO DE  
**SIDWEB AL NUEVO  
AULAVIRTUAL (CANVAS)**



Estimados profesores: La nueva plataforma AULAVIRTUAL para carreras de grado de ESPOL sustituye al anterior SIDWEB, ofreciéndole nuevas y modernas opciones, pero, sobre todo, mayor estabilidad y seguridad para acompañar su proceso docente.

En caso de requerirlo, el proceso para migrar materiales desde cursos antiguos disponibles en SIDWEB, se resume en los siguientes pasos:

## Paso 1.

Crear archivo de exportación de materiales desde SIDWEB por cada curso.

Desde su curso en SIDWEB ingrese a la configuración del curso

PAE 2021 Teórico

Página de inicio

Resultados de aprendizaje

Programa analítico

Trabajos

Calificaciones

Evaluaciones

Anuncios

Foros

Rúbricas

Integrantes y Grupos

Páginas

Colaboraciones

Archivos

Mejora

Portafolio

**Configuraciones**

Detalles del curso

Secciones

Navegación

Aplicaciones

Opciones de la función

El curso se ha publicado

Nombre: curso prueba

Código del curso:

Huso horario: Lima (-05:00)

ID de SIS:

Cuenta principal: SIDWEB

Subcuenta: SIDWEB

Período: Término predeterminado

Comienza: 1 mar 2021 en 0:00

Finaliza: 31 mayo 2021 en 0:00

☐ Los usuarios solo pueden participar en el curso entre estas fechas. Esto sobrescribirá cualquier configuración de disponibilidad.

Idioma: No establecido (configurable por el usuario, regresa a)

Vista de alumno

Estadísticas del curso

Calendario del curso

Finalizar este curso

Eliminar este curso permanentemente

Copiar este curso

Importar contenido hacia este curso

Exportar contenido del curso

Restablecer el contenido del curso

Validar los enlaces en contenido

Usuarios actuales

Alumnos:	26
Profesores:	1
Ayudantes:	Ninguno
Visiadores:	Ninguno

## Paso 2.

Ingresa a la sección Exportar contenido del curso.

Vista de alumno

Estadísticas del curso

Calendario del curso

Finalizar este curso

Eliminar este curso permanentemente

Copiar este curso

Importar contenido hacia este curso

**Exportar contenido del curso**

Restablecer el contenido del curso

Validar los enlaces en contenido



### Paso 3.

Elija el tipo de exportación que desea realizar, puede exportar todo el contenido de su curso o puede exportar solo las evaluaciones creadas en el curso.

#### Tipo de exportación

##### Curso

Esta opción descarga un archivo con formato. Imssc donde se encuentra toda la información del curso.

#### Exportaciones de contenido

##### Tipo de exportación

☒ Curso

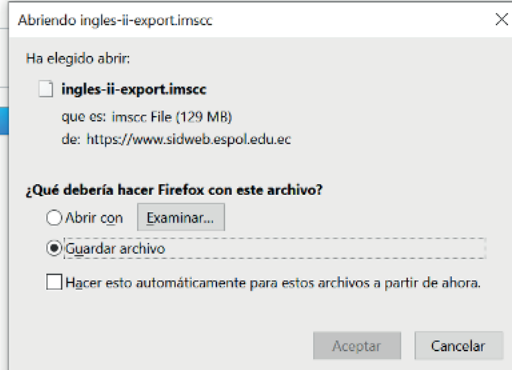
☐ Evaluación

Crear una exportación del curso

#### Exportaciones de contenido

Nueva exportación: [Haga clic aquí para descargar](#)

Se ha exportado su contenido.



#### Tipo de exportación

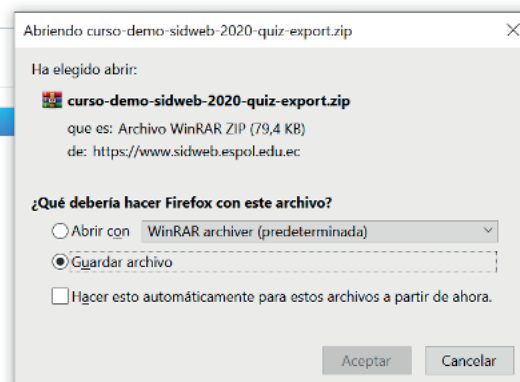
##### Evaluación

Esta opción le va a descargar un archivo con formato.zip donde se encuentra toda la información de sus evaluaciones.

#### Exportaciones de contenido

Nueva exportación: [Haga clic aquí para descargar](#)

Se ha exportado su contenido.

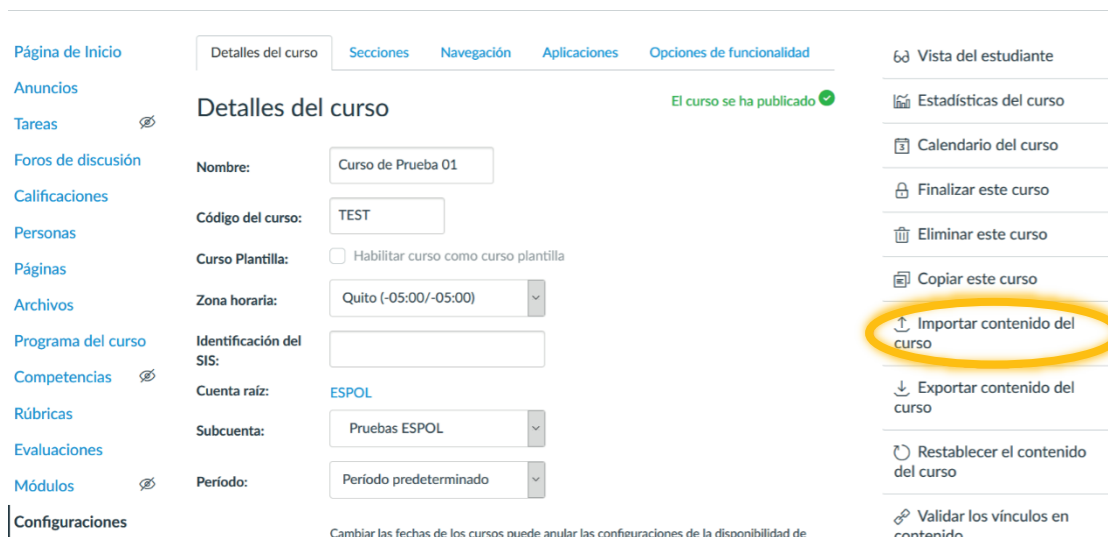


# IMPORTACIÓN DE CONTENIDO A NUEVO CURSO DE CANVAS.

## Paso 1.

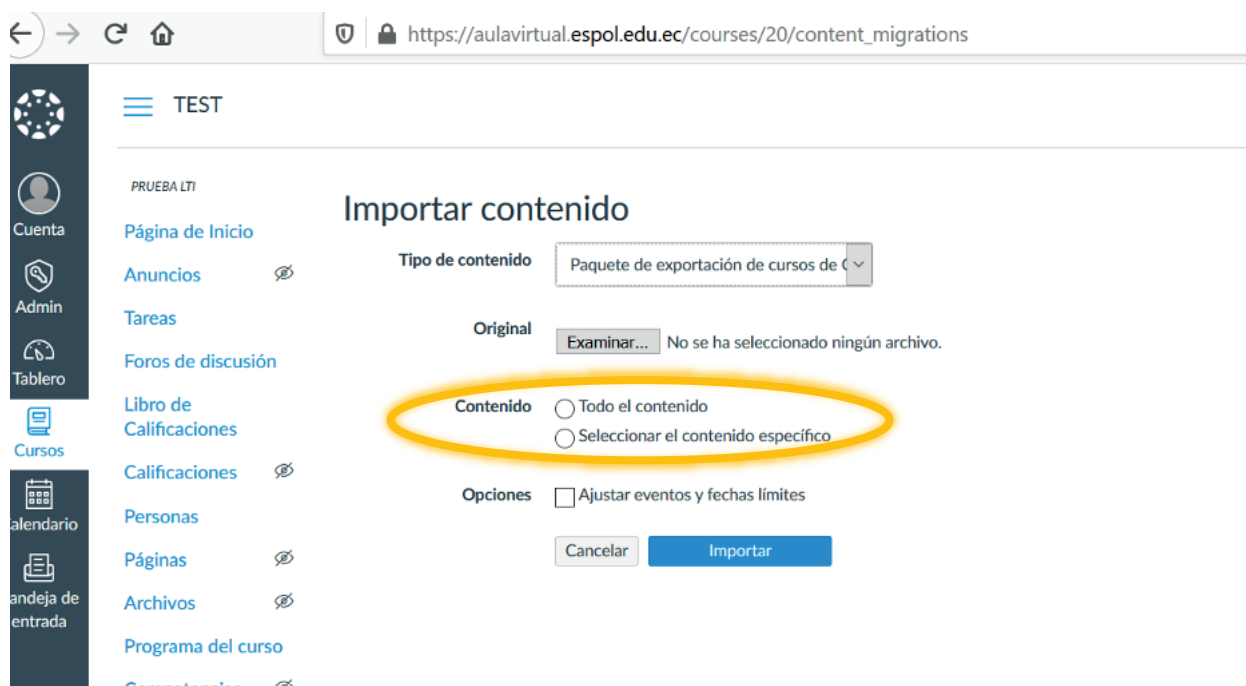
Importar materiales al nuevo AULAVIRTUAL, usando el archivo de exportación creado.

Para importar contenido a su curso de AULAVIRTUAL desde los archivos imsc o zip descargado de su curso SIDWEB debe ingresar a las configuraciones de su curso / importar contenido del curso.



## Opción Contenido del curso (Archivo imsc)

Para realizar la importación de contenido con archivo imsc debe elegir la opción "Paquete de exportación de curso de Canvas"



En esta opción tiene dos formas de ingreso de contenido, lo puede realizar mediante la opción **Todo el contenido** o puede seleccionar solo el **contenido específico** que desea ingresar a su curso.

## Opción Evaluación del curso (Archivo .zip).

Para realizar la importación de contenido con archivo zip debe elegir la opción “Archivo .zip QTI”

TEST

PRUEBA LTI

### Importar contenido

Tipo de contenido:

Original:  No se ha seleccionado ningún archivo.

Banco de preguntas predeterminado:

Opciones: ☐ Sobrescribir el contenido de la evaluación con identificadores parecidos [?](#)

En esta guía podrá seguir paso a paso el proceso indicado. Cualquier inquietud no dude en consultar al correo: [aulavirtual@espol.edu.ec](mailto:aulavirtual@espol.edu.ec).

